

Carte Cadeau Yves Rocher

blocked URL

Contenu

Plus d'information

[Comment intégrer le moyen de paiement ?](#)

[Qu'est-ce que le paiement Carte cadeau Yves Rocher ?](#)
[Les fonctions disponibles](#)
[Quel est le parcours utilisateur ?](#)
[Quel est le reporting disponible ?](#)
[Pages associées](#)

Qu'est-ce que le paiement Carte cadeau Yves Rocher ?

Il s'agit d'une carte cadeau vendue dans les enseignes Yves Rocher et utilisable dans les enseignes du groupe. Cette carte prépayée est non rechargeable et un paiement complémentaire par carte bancaire est accepté.

Plusieurs cartes cadeaux sont utilisables pour le même paiement.

Une fois le paiement accepté, le consommateur reçoit un décompte de son paiement par Yves Rocher. En complément, Payline peut envoyer un ticket de paiement qui précise le montant débité sur la carte Cadeau et sur la carte bancaire.



Lien vers le site web : <https://www.yves-rocher.fr/>

Les fonctions disponibles

Payline autorise les fonctionnalités suivantes :

- le paiement comptant à la commande.
- le remboursement est disponible pour la carte cadeau et le paiement complémentaire carte bancaire.
- la fonction 3D Secure est disponible pour le paiement complémentaire.
- les règles anti-fraude sont sur l'acheteur et la transaction.

Particularités

Principes d'utilisation pour un paiement en ligne :

- Les cartes cadeaux possèdent un numéro de carte un code confidentiel.
- Les cartes cadeau permettent des paiements en euros.
- Elles sont sécables.
- Il est possible d'utiliser plusieurs cartes cadeau pour un même achat sans limite de nombre.
- Si le montant disponible total des cartes cadeau est insuffisant ou si le montant de la commande excède le montant maximum payable par carte cadeau, le paiement est complété à l'aide d'un moyen de paiement compatible : CB, VISA, MASTERCARD.

Ce moyen de paiement est disponible en API WebPayment et en API DirectPayment.

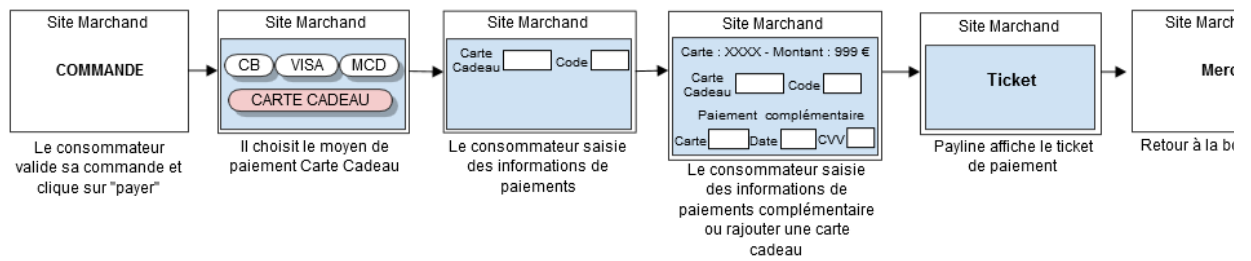
Traitement synchrone/asynchrone

Le traitement du paiement est réalisé en mode synchrone. Le commerçant reçoit la réponse en temps réel.

Quel est le parcours utilisateur ?

L'expérience utilisateur d'un paiement se résume à :

1. Le consommateur valide sa commande sur votre site marchand.
2. Il sélectionne le moyen de paiement Carte Cadeau.
3. L'acheteur saisit ses données de la Carte Cadeau. Ses données cartes ne sont pas connues du commerçant.
4. Si le montant n'est pas suffisant, il peut rajouter une Carte Cadeau ou saisir les informations de paiement complémentaire (optionnel).
5. Une fois le paiement effectué, Payline affiche le résultat et le ticket de paiement (optionnel).
6. Le site marchand contacte Payline pour obtenir le résultat du paiement et il affiche le résultat de sa commande.



Parcours utilisateur d'un paiement web

Exemple de captures d'écran du parcours de paiement :

Etape 1 : Le consommateur sélectionne son moyen de paiement Carte cadeau Yves Rocher.

The screenshot shows a payment page titled 'Demo Payline'. The total amount is 'Montant total : 333,00 EUR'. Below this, there are logos for CB, VISA, and MasterCard. A section titled 'En sélectionnant ce moyen de paiement, vous serez redirigé sur le site de Carte Yves Rocher afin de finaliser votre paiement.' contains a green button labeled 'Payer avec Carte Yves Rocher'. At the bottom, the Payline logo and 'Paieement sécurisé' are displayed.

Etape 2 : Le consommateur saisie sa Carte cadeau Yves Rocher

Règlement de votre commande

Indiquez le code de votre carte cadeau :

Code barre ⓘ

Code confidentiel ⓘ AJOUTER

INFO : Si nécessaire, vous pourrez compléter votre paiement avec votre carte bancaire sur la page suivante

RETOUR

Récapitulatif

| | |
|-----------------|----------|
| Montant total | 333,00 € |
| Reste à payer : | 333,00 € |

Etape 3 : Le consommateur complète son paiement avec une carte bancaire

Règlement de votre commande

Le solde de votre carte cadeau n'est pas suffisant pour régler la totalité de votre commande.

Vous pouvez ajouter une nouvelle carte cadeau afin de compléter votre règlement :

Code barre ⓘ

Code confidentiel ⓘ AJOUTER

Code barre obligatoire

Ou bien payer le reste de la commande à l'aide d'une carte bancaire :








RETOUR

Récapitulatif


| | |
|-------------------------------|----------|
| Montant total | 333,00 € |
| Carte n° 81004001111111111111 | 222,00 € |
| Reste à payer : | 111,00 € |

Etape 4 : Le consommateur saisie ses informations de paiement de la carte bancaire

Règlement de votre commande


Numéro de carte



Date d'expiration

 MM/AA

Cryptogramme



Payer par carte

Annuler

Récapitulatif


| | |
|-------------------------------|----------|
| Montant total | 333,00 € |
| Carte n° 81004001111111111111 | 222,00 € |
| Reste à payer : | 111,00 € |

Etape 5 : Payline affiche le ticket de paiement pour confirmer la transaction (optionnel)

Demo Payline

Paielement accepté



VOTRE REÇU

 CARTE CADEAU YVES ROCHER

Date et heure LE 13/08/2018 A 12:06 CEST
 Boutique Demo Payline
 Adresse url WWW.PAYLINE.COM
 Siret 22222222222222
 Marchand 17 616 983 270 746
 Numéro de transaction CY1808131205317683
 Référence PHP1534154732
 Montant 10,00 EUR

TICKET CLIENT A CONSERVER

Terminer


 Paiement sécurisé

Quel est le reporting disponible ?

Les transactions apparaissent dans le backoffice Payline en temps réel et dans les fichiers de reporting suivants :

- Fichier des transactions :
 - le paiement carte cadeau apparaît comme une transaction "Autorisation+Validation".
 - le paiement complémentaire apparaît comme une nouvelle transaction. Elle est liée par la référence commande et par le champ Transaction-Origin-ID.
 - Fichier des paiements avec ou sans l'option réconciliation :
 - le paiement carte cadeau apparaît comme une transaction de type CAP.
 - le paiement complémentaire apparaît comme une transaction de type CAP. Elle est liée par la référence commande et par le champ authorizationOrigin.
- Pour la réconciliation, il n'y a pas de ligne de fee pour la carte cadeau. Il y aura donc au maximum 3 lignes : une ligne settlement par carte cadeau, une ligne settlement et une ligne fee pour la CB.

Pages associées

- [Total GR \(ancienne version\)](#)