

Centre administration - Tokenisation via scheme

Contenu

[Présentation](#)
[Fonction Rafraichir](#)
[Désactiver le service](#)
[Pages associées](#)

Présentation

Ce nouveau service vous permet de remplacer les informations liées aux données de paiements des consommateurs par un jeton unique (Token), et ainsi éviter la manipulation de données sensibles.

Consulter la fonctionnalité [Tokenisation avec les réseaux Visa et Mastercard](#).



Avec cette fonction, toutes les cartes VISA / MASTERCARD enrôlées dans un wallet depuis Monext utiliseront l'option de tokenisation de VISA / MASTERCARD via le Token Requestor.

Toutes nouvelles cartes VISA / MASTERCARD enrôlées dans un wallet utiliseront la tokenisation Scheme.

Toutes les autres cartes d'un scheme non VISA / MASTERCARD enrôlées dans un wallet n'utiliseront pas le tokenizer.

Si l'option est retiré, tous les wallets "tokenisés" seront supprimés du compte commerçant.

Depuis le Centre d'administration Payline

Vous devez prendre l'option "Tokenisation par les schemes" : veuillez pour rapprocher de l'équipe [support Payline](#) pour mettre à jour votre abonnement.

Un cout supplémentaire d'abonnement et un cout de l'utilisation du token sera facturé.

Ensuite vous devez valider la communication entre Monext et les Services Token.

Dans le menu **Configuration > Tokenisation par les schemes**

1. Liste des références par point de vente


Configuration - Tokenisation par les schemes


Recherche Ex : référence du point de vente

Référence du point de vente

Statut

927746380705 (enrôlement du marchand)

 Activé

 Activé

Total : 1 résultats

Éléments par page 10

1 - 1 sur 1

2. Rajouter un token par point de vente en cliquant le l'icone +


Renseigner le **CLIENT APP ID**

- CLIENT APP ID** : identifiant commerçant côté VISA ou MC fourni par VISA ;
- TRID** : est généré et fourni par le scheme.

Configuration - Tokenisation par les schemes

Tokenisation par les schemes


Activer l'enregistrement des cartes avec un token fourni par le scheme ?



TRID

Activer

Désactiv�



TRID

CLIENT APP ID

Activer

D�sactiv�

3. Activer le scheme Visa ou Mastercard

C'est la compl�tion de ce champ qui valide l'activation du service de Tokenisation.

Pour Mastercard, l'activation se fait de mani�re asynchrone : pr�voir un d�lai d'activation.

Fonction Rafraichir

Permet de mettre � jour l'identifiant token du Token Requestor afin de resynchroniser l'identifiant rest� en attente ou de r�aliser une v�rification.

D�sactiver le service

Une proc�dure doit �tre r�aliser, veuillez contacter notre �quipe [support Payline](#).

Pages associ�es

- [Centre Administration - Portefeuille](#)
- [Centre administration - Tokenisation via scheme](#)
- [Portefeuille �lectronique](#)
- [Tokenisation avec les r�seaux - Int�gration](#)
- [Tokenisation avec les r�seaux Visa et Mastercard](#)
- [Tokenisation avec Monext](#)
- [Tokenisation with networks - Integration](#)